

# Możesz dodać ikonę naszego bibliotecznego katalogu na swój smartfon


Możesz dodać ikonę naszego bibliotecznego katalogu na swój smartfon.

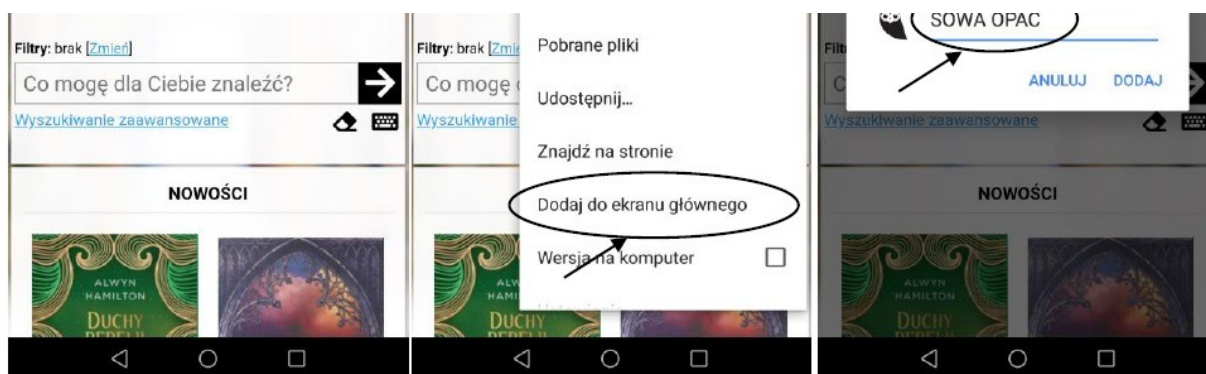
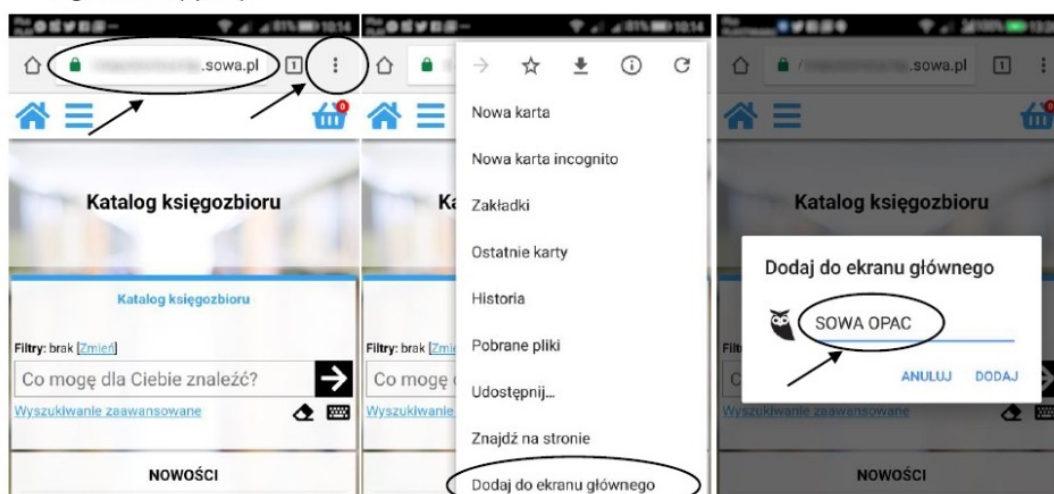
<https://www.lutomiersk-gok.sowwwwa.pl/>

Krótką instrukcja na zdjęciach.

## DODANIE KATALOGU BIBLIOTEKI DO GŁÓWNEGO EKRANU W SMARTFONIE

**PAMIĘTAJ:** Katalog OPAC automatycznie dostosowuje się do ekranów wszystkich mobilnych urządzeń, tj. tabletów i smartfonów, na których zostanie uruchomiony.

1. Utworzenie ikony do katalogu biblioteki na ekranie głównym telefonu wymaga uruchomienia przeglądarki internetowej oraz wpisania adresu wybranego katalogu (rys. 1).
2. Po uruchomieniu katalogu, rozwijamy menu klikając w ikonę  znajdującą się w prawym, górnym rogu ekranu (rys. 1).



Rys. 1

Rys. 2

Rys. 3

3. Wybieramy opcję "Dodaj do ekranu głównego".
4. Możemy zmienić nazwę skrótu do katalogu, którą chcemy zapisać. Zatwierdzamy: "Dodaj" (rys. 3).
5. Skrót do katalogu biblioteki został dodany do ekranu głównego smartfona w formie ikony (rys. 4).



Rys. 4

